Presentation av enkelt avhjälpta hinder november 2010

Sveriges Kommuner och Landsting
Avd tillgänglighet och säkerhet

Reigun Thune Hedström
reigun@skl.se

Sveriges Kommuner och Landsting

Frågeställning - vad eller var finns problemet?

- Hur ser det ut i kommunen?
- Var och vad är problemen?
- Hur långt har vi kvar till 2010?
- Har andra kommit längre?
- Finns det en övergripande bild?
- Kan man kommunicera bilden med medborgarna?

Sveriges Kommuner och Landsting

Vilka områden ingår?

1. *Socialtjänstkontor*
2. *Idrotts- sportanläggning (mest frekventerade)*
3. *Huvudbiblioteket*
4. *Stadshuset*
5. *Fullmäktigesal*
6. *Badhus – simhall – idrott (tänkt eget utövande)*
7. *Grundskolor*
8. *Terminal – knutpunkt (med bl. a. busshållplatser)*
9. *Vårdcentral*
10. *Gångvägar, utvald väg*

Sveriges Kommuner och Landsting

Sammanfattning – EAH – spindel 15 november 2010

- 179 kommuner har bett om bidrag (av 183 möjliga)
- 195 kommuner har levererat en EAH – spindel
- 251 kommuner har sagt att man vill delta i projektet
- 39 kommuner är inte engagerade eller avstår

Sveriges Kommuner och Landsting

Riket

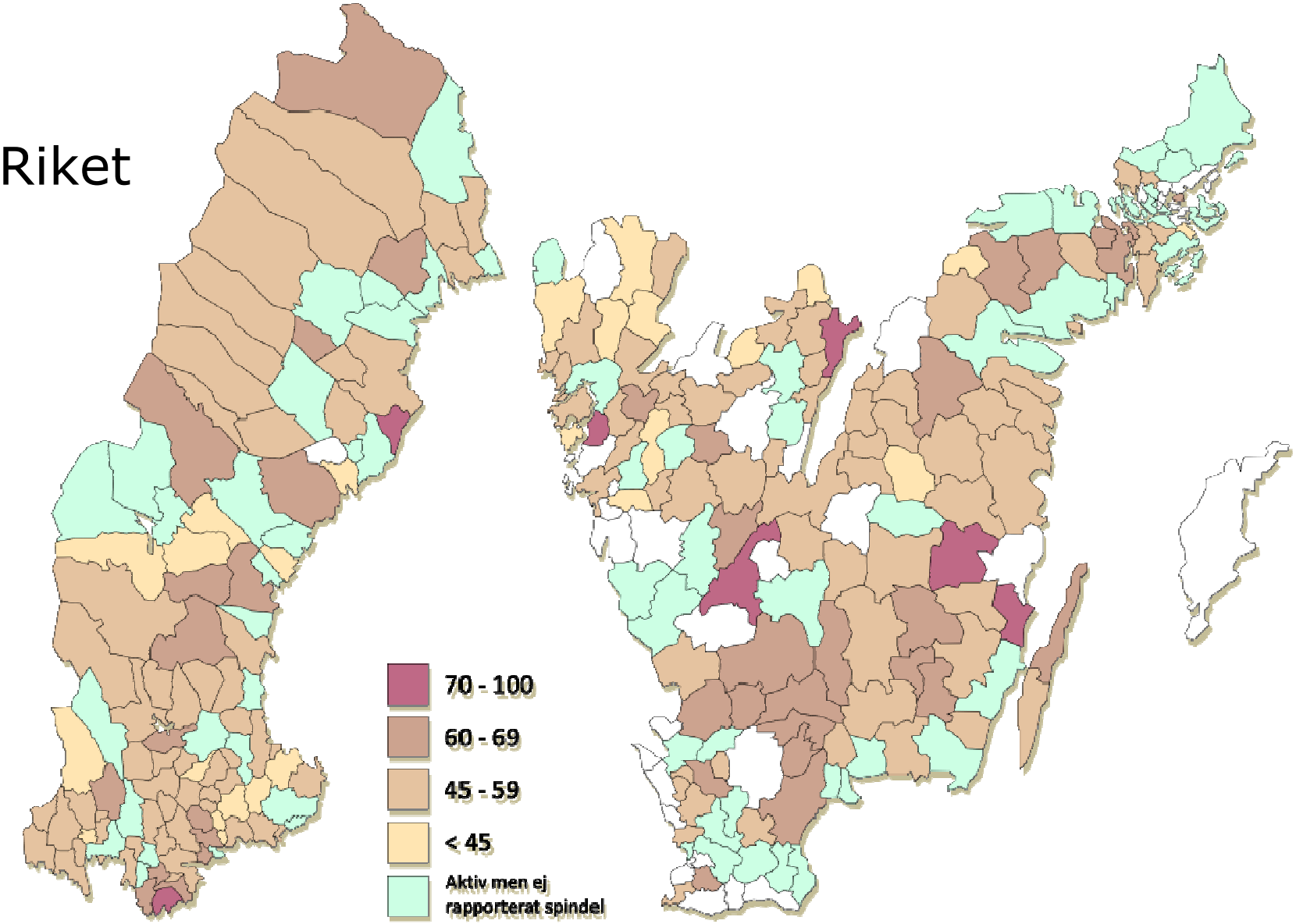

Sveriges Kommuner och Landsting

EAH - spindeln – resultat juni 2010

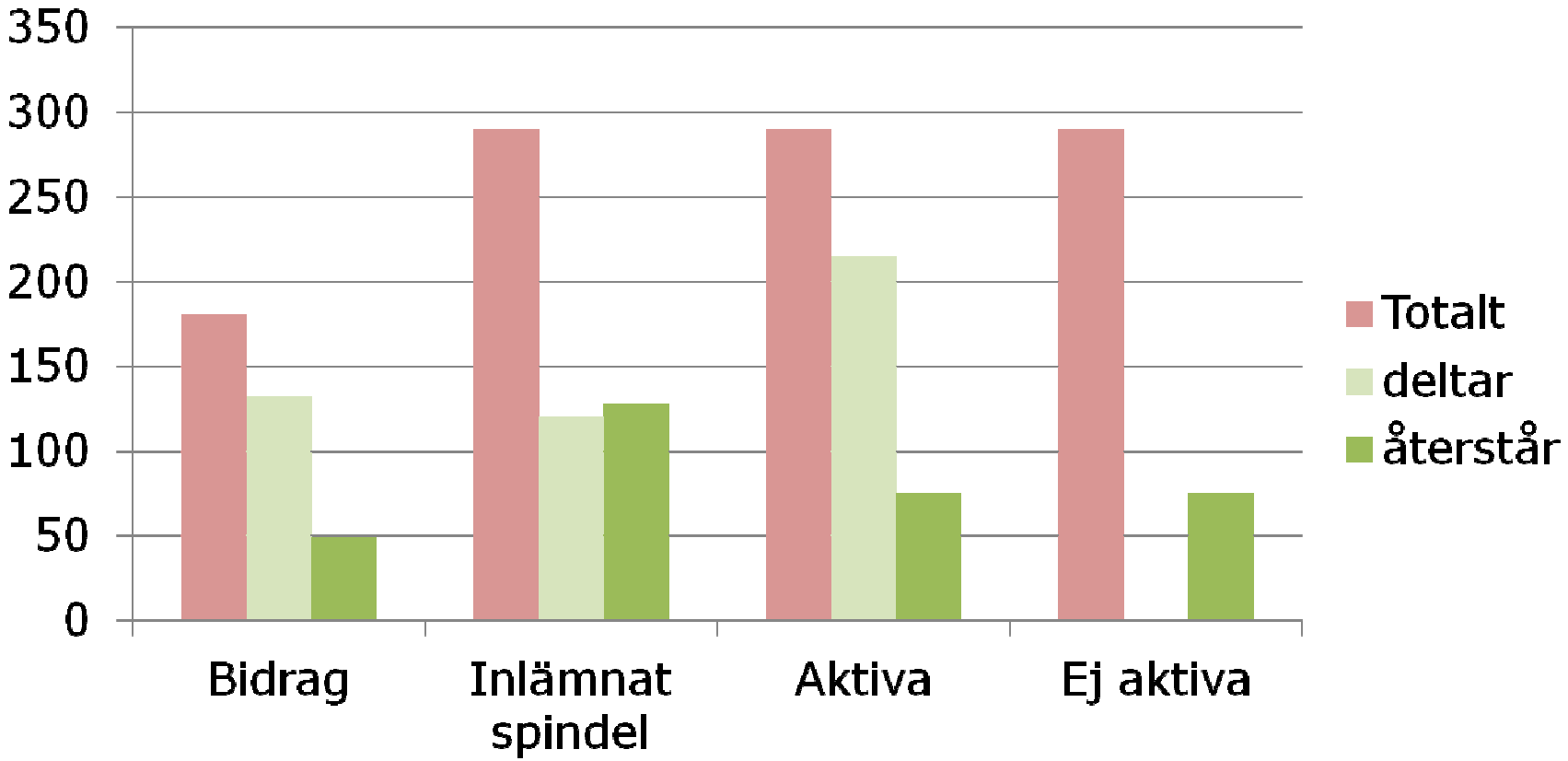

Sveriges Kommuner och Landsting

Högsta ranking - Län	Antal aktiva	%	Antal i länet		Län	Antal aktiva	%	Antal i länet
Blekinge	5	100	5		Gotland	0	0	1
Dalarna	15	100	15		Halland	4	75	6
Gävleborg	10	100	10		Jönköping	9	69	13
Jämtland	8	100	8		Skåne	20	61	33
Kalmar	12	100	12		Stockholm	19	73	26
Kronoberg	8	100	8		Västerbotten	14	93	15
Norrbotten	14	100	14		Västra Götaland	43	88	49
Sörmland	9	100	9		Östergötland	12	92	13
Uppland	8	100	8					
Värmland	16	100	16					
Västernorrland	7	100	7					
Västmanland	10	100	10					
Örebro	12	100	12					

Sveriges Kommuner och Landsting

EAH - spindeln – resultat november 2010

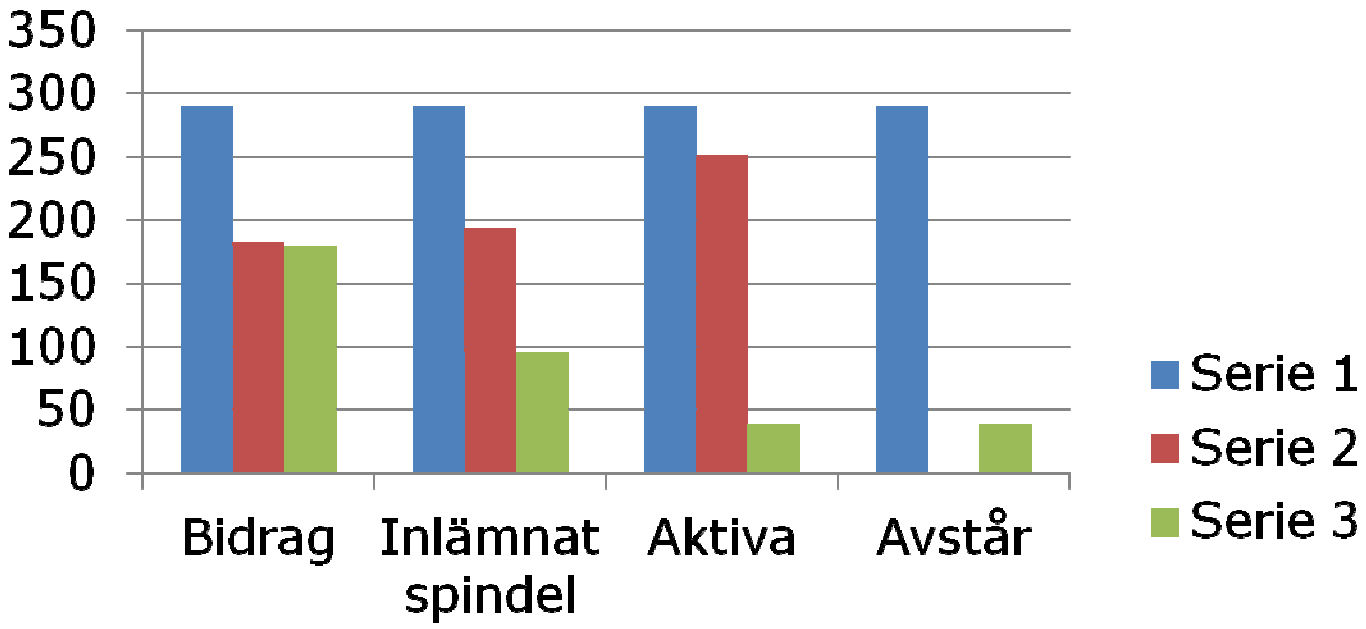

Sveriges Kommuner och Landsting

Ranking

Högsta ranking Kommun	**%**
Gislaved	81
Robertsfors	78
Kalmar	75,2
Karlsborg	73
Askersund	71
Mönsterås	71

Sveriges Kommuner och Landsting

Exempel på EAH - spindlar





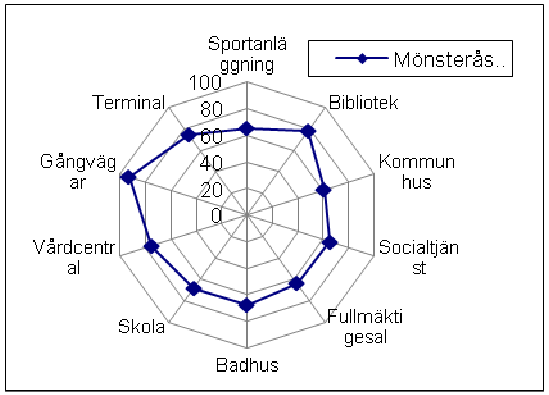



Sveriges Kommuner och Landsting

Dalarna

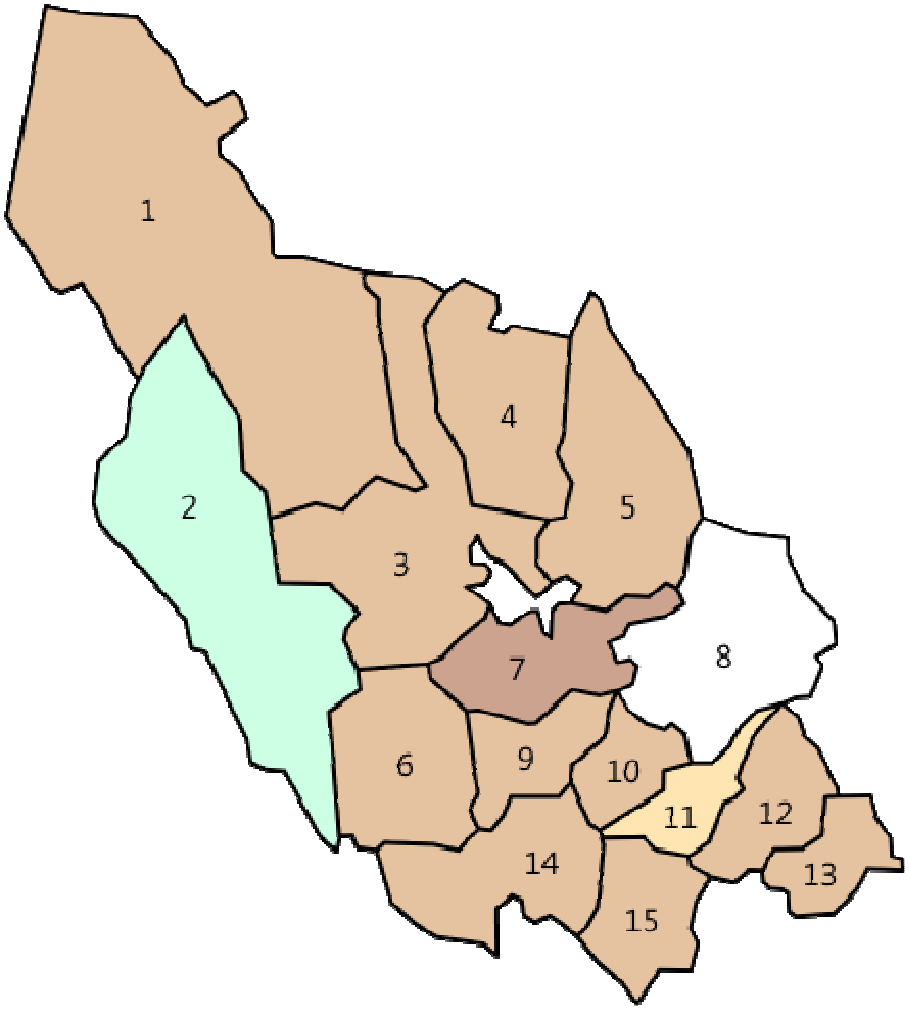

id	Kommun	SA	B	KH	ST	F	BH	S	VC	G	T	Med el
1	Älvdalen	44	59	57	59	55	60	51	61	73	33	55
2	Malung-Sälen											
3	Mora	68	40	65	54	50	54	33	69	33	42	51
4	Orsa	43	61	62	59	60	42	32	35	73	38	51
5	Rättvik	43	67	52	62	52	48	34	58	73	36	53
6	Vansbro	39	64	61	61	63	53	37	52	60	39	53
7	Leksand	67	74	75	72	76	57	59	64	60	54	66
8	Falun											
9	Gagnef	44	56	46	53	54	32	31	37	67	52	47
10	Borlänge	49	54	52	41	45	64	41	0	60	65	47
11	Säter	52	56	35	47	39	40	26	57	47	16	42
12	Hedemora	37	69	60	61	52	55	39	60	73	49	56
13	Avesta	47	51	48	50	48	74	48	61	67	64	56
14	Ludvika	60	0	58	60	58	44	61	61	0	70	47
15	Smedjebacken	50	63	55	59	55	43	53	62	60	26	53

SA - Sportanläggning, B - Bibliotek, KH - Kommunhus, ST - Socialtjänst, F - Fullmäktige, BH - Badhus, S - Skola, VC - Vårdcentral, G - Gångväg, T - Terminal

Sveriges Kommuner och Landsting

Spindeldiagram

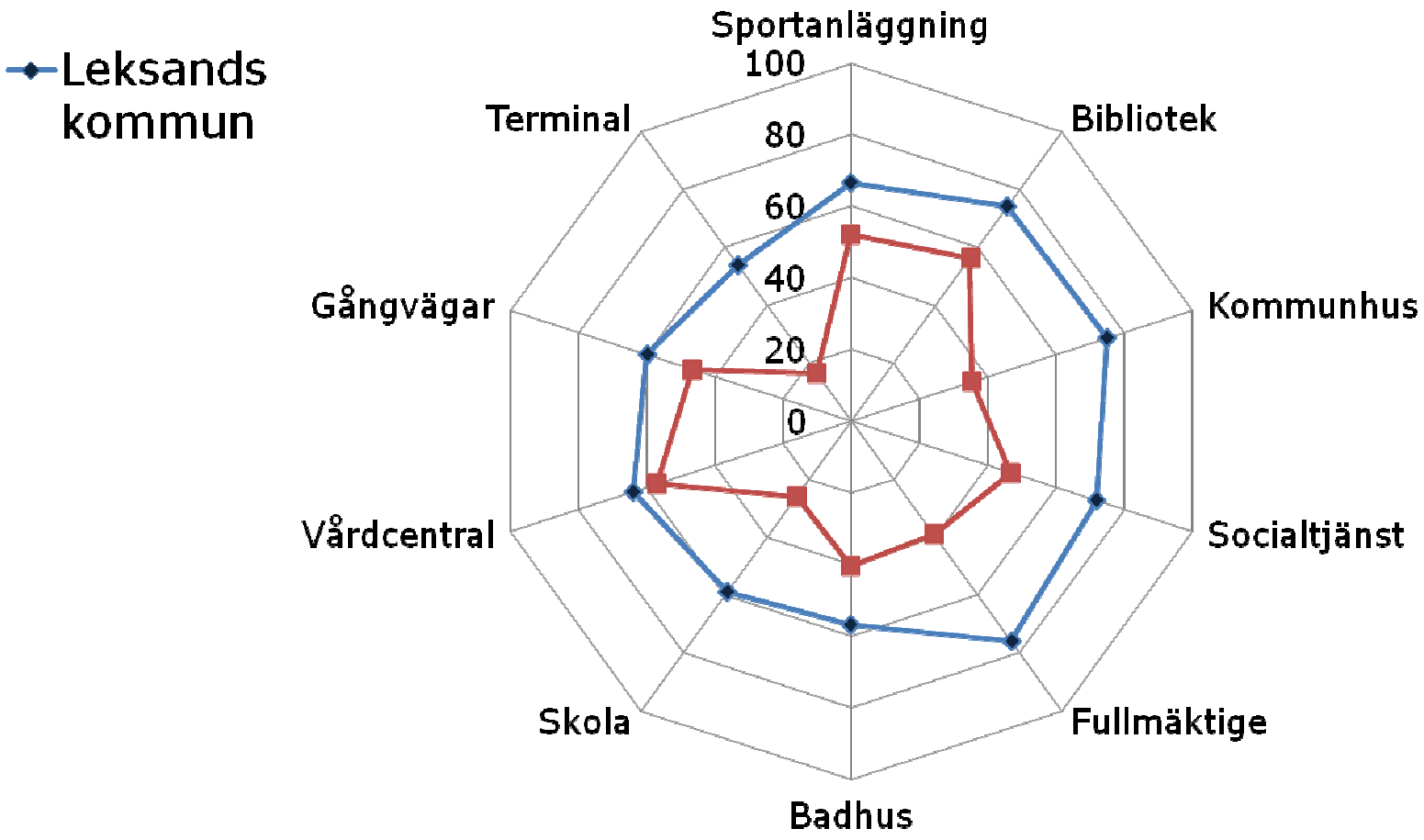

Sveriges Kommuner och Landsting

EAH Leksand

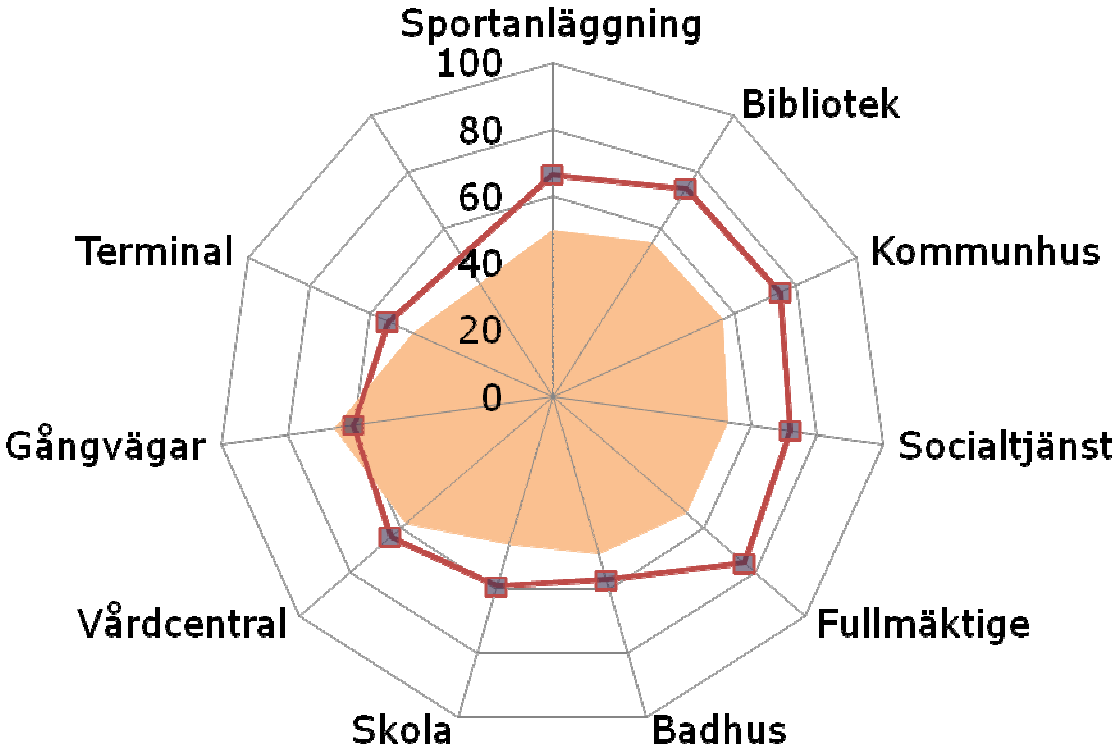

Sveriges Kommuner och Landsting

Tillgänglighet i fullmäktigesal - Dalarna

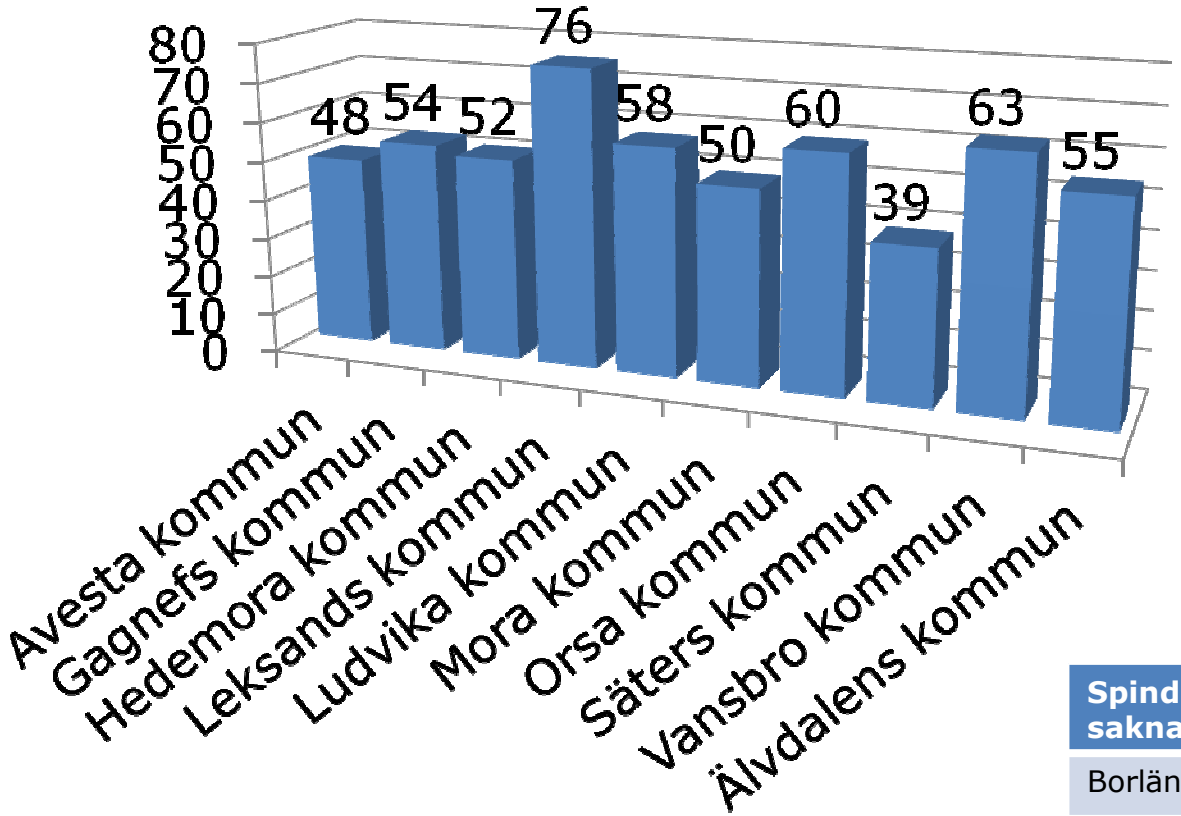

Spindel saknas för	Ansluten
Borlänge	JA
Falun	NEJ
Rättvik	JA
Smedjebacken	NEJ

Sveriges Kommuner och Landsting